



كيف تحمي حساباتك في مواقع التواصل الاجتماعي

هوتميل





يعد هوميل اليوم أحد أهم المواقع التي
توفر خدمة البريد الإلكتروني. تقدم لكم وحدة
الحقوق الرقمية، وبالتعاون مع موقع الحماية
الرقمية، خطوات مهمة وفعالة من أجل حماية
إيميلك.





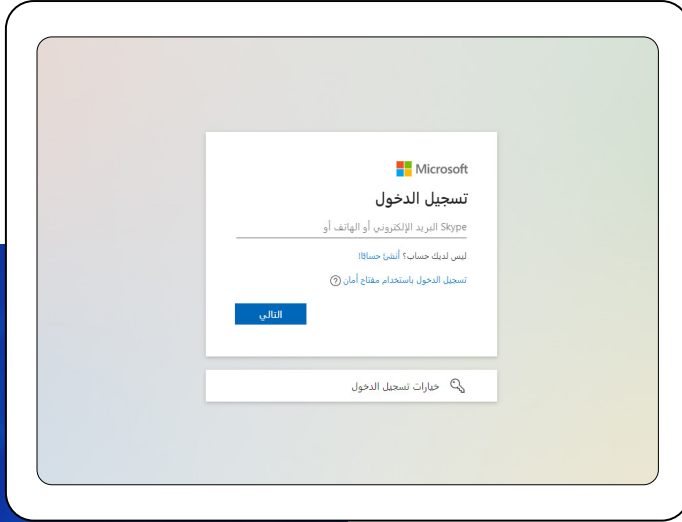
وحدة الحقوق الرقمية

وبالتعاون مع موقع الحماية الرقمية، تقدم لكم خطوات مهمة وفعالة من أجل حماية الحسابات.



كيف تُفعل\تُثبِت

طريقة الحماية في حسابك:

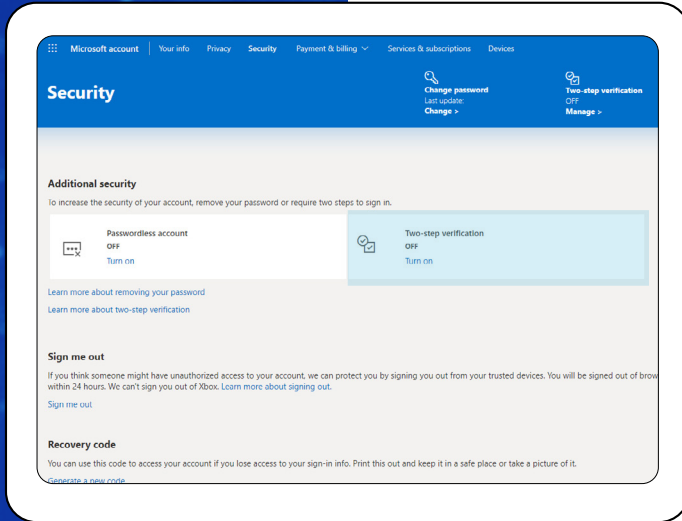


1

الخطوة الأولى:

قم بتسجيل الدخول الى حسابك Hotmail / Outlook الى

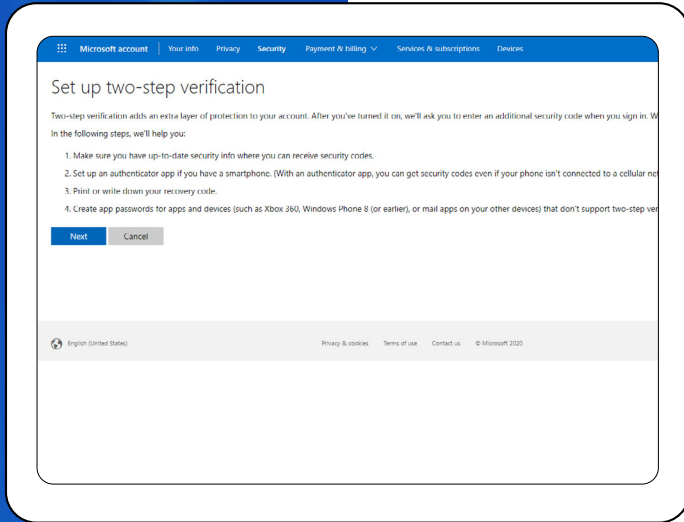
ادخل الى الرابط : [أنقر هنا](#)



2

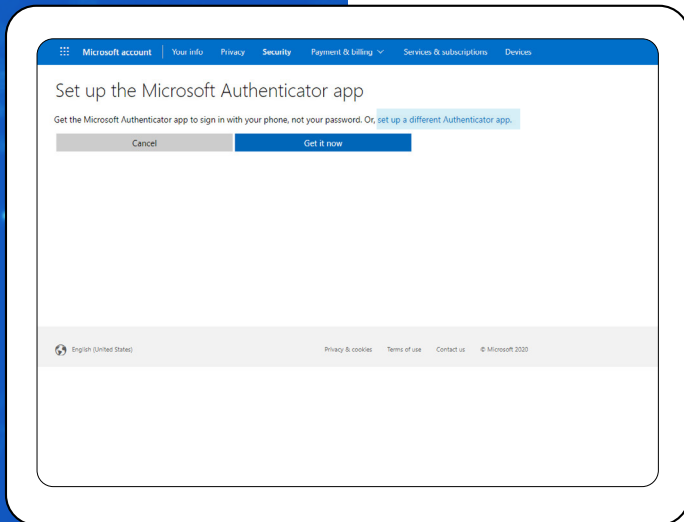
الخطوة الثانية:

انقر على " التحقق بخطوتين
"Two-step verification"



الخطوة الثالثة:

أنقر على " التالي Next "



الخطوة الرابعة:

قم بأختبار "تطبيق تحقق

Set Up a different

Authenticator app

كما موضح في الصورة

الخطوة الخامسة:

سوف يظهر QR code، حمل

تطبيق "Duo Mobile" على

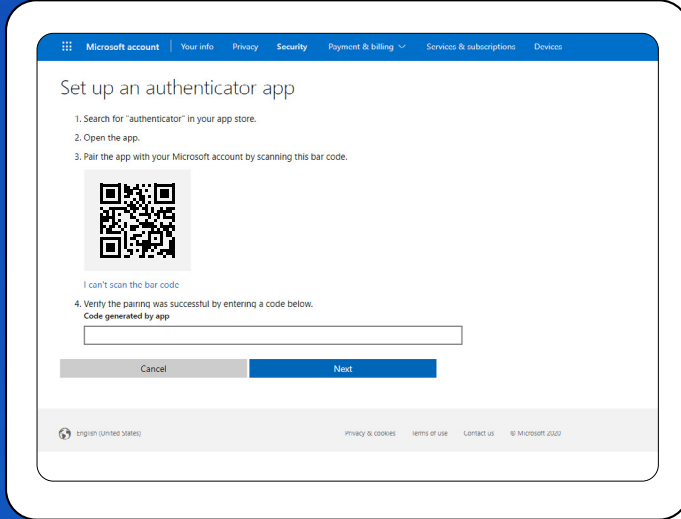
الموبايل ثم امسح Qr Code

الظاهر من خلاله.

لتحميل التطبيق ل [Android](#).

لتحميل التطبيق ل [iPhone](#).



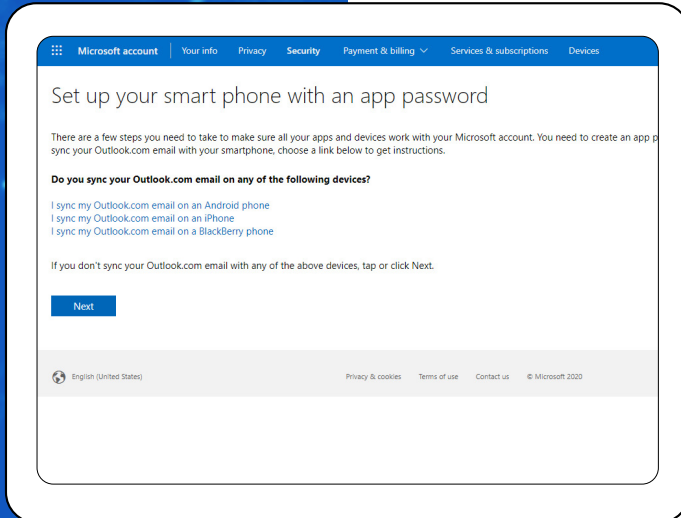


سوف يظهر لك على تطبيق
"Duo Mobile" الارقام التي
يجب استخدامها.



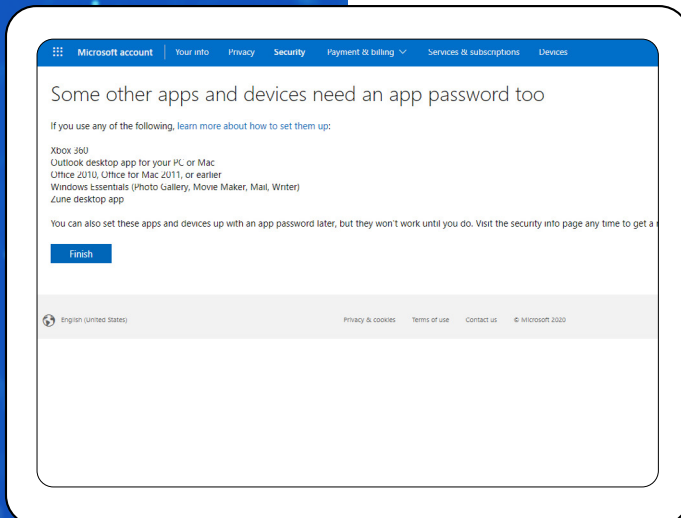
الخطوة السادسة:

قم بإدخال الارقام الستة التي
تظهر لك في تطبيق Duo Mobile
في الخانة الفارغ ومن ثم اضغط
"Next"



الخطوة السابعة:

إذا كنت ترغب ان يعمل البريد
الالكتروني على هاتفك، انقر على
نظام تشغيل هاتفك او أنقر على
"التالي Next"



الخطوة الثامنة:

انقر على الانتهاء Finish- كما
موضح في الصورة

المصدر:

الحماية الرقمية (digital-protection.tech)



تم تفعيل خاصية التحقق بخطوتين بنجاح
بأستخدام طريقة " تطبيق أداة المصادقة
"Authenticator app



تتبنى لكم القسط استخداما
آمنا لأجهزكم.
حماية جهازك حماية لأمنك الشخصي.